# Annual Performance Report 2021



**Department** Of Erternal Resources

# **Ministry of Finance**

The Secretariate (3<sup>rd</sup> Floor) P.O. Box 277 Colombo 00100

© 2021 Department of External Resources

Department of External Resources The Secretariat (3<sup>rd</sup> Floor) P. O. Box 277 Colombo 00100 Sri Lanka

Info@erd.gov.lk http://www.erd.gov.lk

# **Annual Performance Report 2021**

# **Department of External Resources** Head No 239

# **Contents**

- Chapter 01 Institutional Profile/Executive Summary
- Chapter 02 Progress and the Future Outlook
- Chapter 03 Overall Financial Performance for the Year
- Chapter 04 Performance indicators
- Chapter 05- Performance of the achieving Sustainable Development Goals (SDG)
- Chapter 06 Human Resource Profile
- Chapter 07 Compliance Report

# **Chapter 01 - Institutional Profile/Executive Summary**

# 1.1. Introduction

External Resources Department, is the apex government department for mobilizing foreign financing and is responsible for coordinating in this regard with the other Treasury Departments and line Ministries.

External Resources Department is administered by the Director General and four Additional Director Generals. Following divisions and units are headed by respective Directors in the year 2021;

- Asian Development Bank Division
- East Asia Division
- World Bank and International Monetary Fund Division
- China and Asian Infrastructure Investment Bank Division
- Middle East South Asia and United Nations Division
- Advanced Economies Division
- Technical Assistance Division
- Capital Market and Investments Division
- Debt Management Division
- Sector Coordination Division
- Administrative Division
- Accounts Division
- Information Technology Unit

# 1.2. Vision, Mission, Objectives of the Institution

#### Vision

Mobilizing resources for sustainable socio-economic development in Sri Lanka.

#### **Mission**

To source global knowledge, experience, expertise and resources from both domestic and foreign markets as required for the socio-economic development in Sri Lanka at appropriate terms.

### **Objectives**

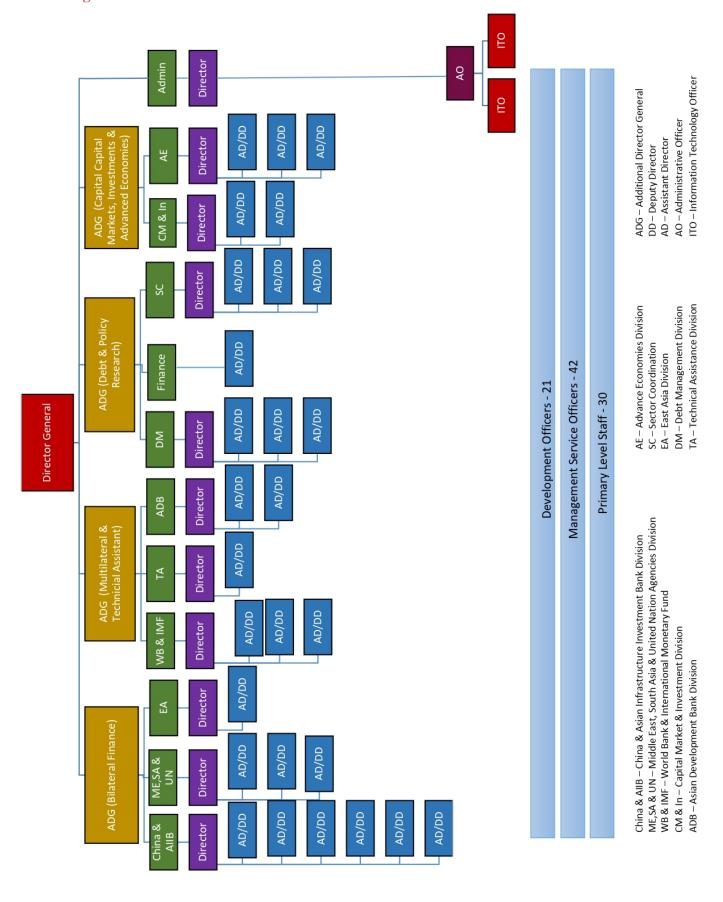
- Mobilize external resources at an appropriate terms to finance development needs
- Facilitate the executing and implementing agencies for the better utilization of resources sourced by the Department
- Contribute to the human resources development in the public sector by effective mobilization of overseas capacity building opportunities
- Strength the capacity of the Department to fulfil the responsibilities in an effective and efficient manner

# 1.3. Key Functions

- Conduct consultations with development partners and funding agencies to identify development assistance strategies and priorities.
- Co-ordinate Annual Country Partnership Programming activities of the development partners in consultation with the line Ministries/Agencies.
- Prepare project pipelines for foreign financing in consultation with the line Ministries/Agencies, and National Planning Department
- Co-ordinate activities of donor missions from the fact finding stage to the appraisal stage.
- Negotiate financing assistance and make arrangements for signing of loan/grant agreements and make them effective. Activities involved;
  - conduct loan negotiations with the development partners & lending agencies;
  - obtain Government approval and authority for signing of agreements;
  - sign subsidiary loan agreements with the implementing agencies; and
  - fulfil conditions prior to effectiveness of the loan agreements.
- Oversee implementation of projects funded by development partners by;
  - coordinating activities connected with the review missions fielded by the development partners and follow-up on actions recommended;

- participating in Steering Committees set-up by the line Ministries to monitor implementation
  of foreign funded projects and reviewing implementation of projects jointly with the
  development partners;
- Manage foreign training opportunities provided by donors under Technical Cooperation Programmes
- Support to the Manage Government external debt by
  - Maintaining Government debt portfolio via debt management system (CS-DRMS)
    - Record relevant information of loan payment conditions and covenants
    - Record Loan/Grant commitments, Disbursements and interest/principal payments, Exchange rates, interest rates and relevant macroeconomic data
  - Authorizing debt service payments to CBSL to settle payment on time
  - Forecasting debt service for fiscal management and other decision making
  - Disseminating debt data to relevant institutions for accounting and for publications
  - Report relevant debt data to World Bank and IMF on quarterly basis and annual basis
  - Publish debt data in ERDs website for public use and for other stakeholders
  - Reconciling debt data with development partners to improve the data quality
  - Compile and analyse debt data as and when required
- Arranging domestic currency financing for working capital and development requirement on request
- Facilitate annual budget preparation process of the Government in respect of each foreign funded development projects

# 1.4. Organizational Chart



# Chapter 02 – Progress and the Future Outlook

#### 2.1 Introduction and Future Outlook

Foreign financing have been playing an important role in bridging domestic savings and investment gap, and also in maintaining planned annual public investment levels for economic development.

Sri Lankan Economy started undergoing a difficult situation throughout the year 2020 due to the global COVID-19 pandemic and continued in 2021 as well. Almost all development activities of the country have been hampered by the pandemic situation, which has resulted in a negative growth in the economy with continued declining in revenue throughout the period.

Furthermore, significant amount of foreign financing were required for mega vaccination drive and COVID-19 pandemic-related health sector improvements. As a result, some foreign financing which had already been allocated for development projects had to be diverted to COVID-related health improvement projects and programmes.

In the present circumstance, the country's foreign financing strategy was mainly focussed on projects which can generate future stream of income for debt servicing. In order to address the forex issue prevailing in the country, priority was given to expedite foreign projects with multilateral development financing as it provides substantial foreign currency inflow in to the country. At the same time, the Government was cautious in committing with new foreign financial agreements for the implementation of development projects and much focus was given to domestic financing rather than foreign financing.

As a result of the strategy, the composition of foreign / domestic debt in the country stood at 40% / 60% level at the end of 2021. Further, the net flow (difference between annual disbursements and annual principal repayments) of foreign funds utilised towards the implementation of development projects and programmes stood at USD 457 mn and USD 260 mn in 2019 and 2020 respectively and in 2021, it went further down to USD 28 mn.

After sharp downgrades of Sri Lanka's international sovereign credit ratings during 2020/2021 period, the ability to harness funds for Government's financial needs through foreign capital markets has now become minimal. Therefore, exploring new sources to raise foreign financing resources will become more important aspect in coming years.

# 2.2 Progress - 2021

# 2.2.1 Foreign Financing Commitments

The Government has made arrangements to mobilize foreign financing of US\$ 2,471.4 million by entering into 26 agreements with foreign development partners and lending agencies from 1<sup>st</sup> January to 31<sup>st</sup> December 2021, to support the public investment program. This consists of US1,623.3 million in the form of loans obtained as Official Development Assistance (ODA), together with US\$ 39.3 million by way of ODA grants and technical assistance. Another US\$ 808.8 million was raised through term loan facilities extended by the China Development Bank.

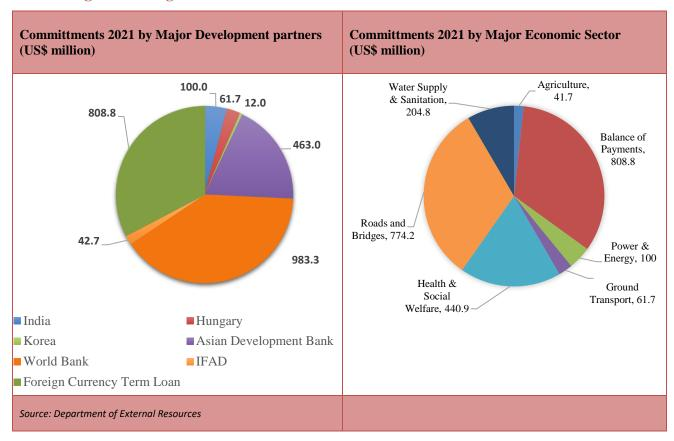
World Bank leads the ODA commitments during this period amounting to US\$ 983.3 million, followed by the Asian Development Bank (US\$ 463. million), India (US\$ 100 million), Hungary (US\$ 60.7 million), IFAD (US\$ 42.7million).

The highest amount of commitment was made for Balance of payment support sector which accounted to US\$ 808.8 million or 33 percent, followed mainly by Road and bridges (US\$ 774.3 million) and Health and social welfare (US\$ 440.9 million).

The overall commitment during 2021 was relatively low compared to previous years due to the fact that the government has embarked on new strategies to lessen the country's debt burden in the medium term by reducing foreign exposure of government financing.

ODA Commitment & Market Borrowings 2021, Creditor-wise (US\$ million)						
Creditor Category/ Creditor	Loan	Grant	Total			
Bilateral - ODA	161.7	12.0	173.7			
India	100.0	-	100.0			
Hungary	61.7	-	61.7			
Korea	-	12.0	12.0			
Multilateral - ODA	1,461.5	27.3	1,489.0			
Asian Development Bank	460.0	3.0	463.0			
World Bank	959.8	23.3	983.3			
IFAD	41.7	1.0	42.7			
Market Borrowings	808.8	-	808.8			
Foreign Currency Term Loan	808.8	-	808.8			
Total	2,432.1	39.3	2,471.4			

# 2.2.2 Foreign Financing Disbursements and Utilization



Total foreign financing disbursements made during the period from1<sup>st</sup> January to 31<sup>st</sup> December, 2021 amounted to US\$ 2415.1 million, of which, US\$ 2,397.8 million was disbursed as loans while US\$ 17.3 million was disbursed by way of grants.

The majority of the disbursements were made from the loan agreements signed with China, which is almost 33.5 percent, followed by Asian Development Bank (25.5 percent) and World Bank (18 percent) respectively.

# Disbursements of Foreign Loans and Grants from 1st January to 31st December 2021

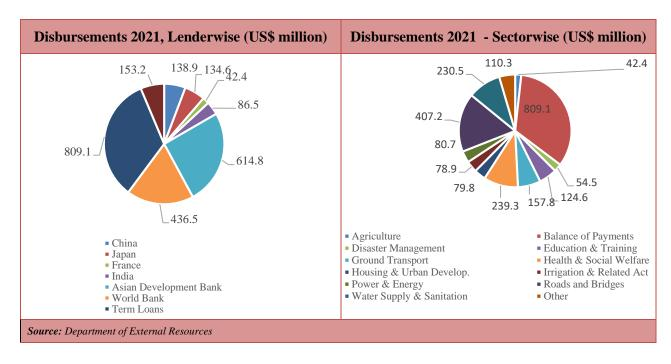
Davidanment Boutner	Disbursements (US\$ million)*			
Development Partner	Loan	Grant	Total	
Bilateral	504.7	0.1	504.8	
China	137.8	-	138.9	
Japan	134.6	-	134.6	
France	42.3	0.1	42.4	
India	86.5	-	86.5	
Netherlands	30.9	-	30.9	
United Kingdom	7.2	-	7.5	
Kuwait	14.9	-	14.9	
Austria	11.7	-	11.7	
Korea	10.6	-	10.6	

Saudi Arabia	10.0	-	10.0
Spain	4.7	-	4.7
Germany	0.3	-	0.3
Hungary	13.2	-	13.2
Multilateral	1,083.8	17.2	1,101.0
World Bank	428.1	8.4	436.5
Asian Development Bank	610.2	4.6	614.8
United Nations Agencies	-	4.2	4.2
OPEC Fund	15.9	-	15.9
International Fund for Agriculture Development	7.5	-	7.5
Asian Infrastructure Investment Bank (AIIB)	21.8	-	21.8
Market Borrowing	809.1	-	809.1
China Development Bank	809.1	-	809.1
Total	2,397.7	17.3	2,415.1

Source: Department of External Resources

**Note:** For conversion of disbursements made in different currencies into US\$ and Rupees, the exchange rates as at 31 st December 2021 have been used

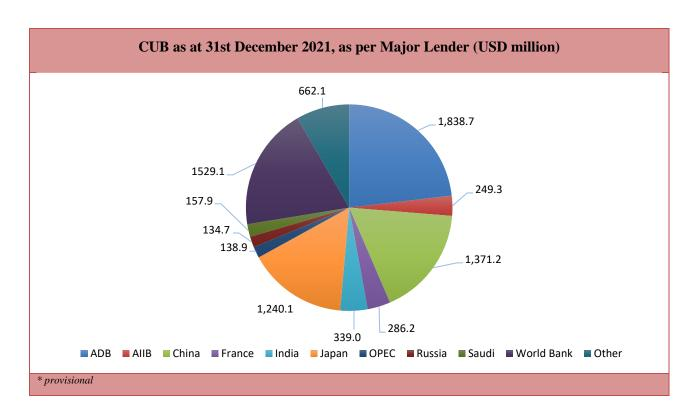
The majority of the disbursements was in lieu of the Balance of payments sector accounting for almost 33.5 percent of the total disbursements, followed by the Roads & Bridges sector at 16.8 percent, Health & Social Welfare sector at 9.9 percent, and Ground transport sector(6.5 percent).



<sup>\*</sup> Provisional

# 2.2.3 Committed Undisbursed Balance (CUB)

As at 31<sup>st</sup> December 2021, the total undisbursed balance of foreign financing available from the already committed loans that are to be utilized in next 3-5 years, was US\$ 7,947.2 million.



# 2.2.4 External Debt Stock and External Debt Service Payments

By the end of 2021, total outstanding external debt of the Government was US\$ 34.2<sup>1</sup> billion. Total debt service<sup>2</sup> payments from 01<sup>st</sup> January to 31<sup>st</sup> December 2021 amounted to US\$ 3,862.5 million. Of which, US\$ 2,581.7 million was in lieu of principal repayments and the balance US\$ 1,280.8 million for the payment of interest.

Name: D.A.P. Abeysekera

Designation: Director General

Signature:

D.A.P. Abeysekera
Director General
Department of External Resources
Ministry of Finance
The Secretariat
Colombo 01 - Sri Lanka

<sup>&</sup>lt;sup>1</sup> Non-residential holdings of Treasury Bills/Bonds and outstanding debt of State Owned Enterprises (SOEs) are not included.

<sup>&</sup>lt;sup>2</sup> Debt Service = Principal Payments + Interest Payments, Debt Service Payment of SOEs are not included

# Chapter 03 - Overall Financial Performance for the Year ended $31^{\rm st}$ December 2021

# 3.1 Statement of Financial Performance

Statement of Financial Performance for the period ended 31st December 2021

Budget 2021		No	Actual			
Duuget 2021		te			Restated 2020	
Rs.			2021 Rs.		Rs.	
-	Revenue Receipts		-		-	
-	Income Tax	1	-		-	], ,,
-	Taxes on Domestic Goods & Services	2			-	ACA-
-	Taxes on International Trade	3	-			J
-	Non Tax Revenue & Others	4	_		-	
-	Total Revenue Receipts (A)		-		-	
-	Non Revenue Receipts		-		-	ACA-
-	Treasury Imprests		1,343,113,026		1,253,995,076	3
Sub-Imprest Settlement from Department of Election			-		30,000	ACA-
-	Deposits		226,546		88,285	4 ACA-
-	Advance Accounts		9,544,181		11,214,585	5
-	Other Main Ledger Receipts		65,092,830		322,077,028	
-	Total Non Revenue Receipts (B) Total Revenue Receipts & Non		1,417,976,583		1,587,404,974	
	Revenue Receipts $C = (A)+(B)$		1,417,976,583		1,587,404,974	
	Remittance to the Treasury (D)		3,651,468		944,817	
-	Net Revenue Receipts & Non Revenue Receipts E = (C)-(D)		1,414,325,115		1,586,460,157	
-	Less: Expenditure Recurrent Expenditure					
114,000,000	Wages, Salaries & Other Employment Benefits	5	87,263,011		96,550,604	
61,630,000	Other Goods & Services	6	31,972,083		35,131,358	ACA- 2(ii)
402,000,000	Subsidies, Grants and Transfers	7	351,925,061		325,808,839	

ACA -F

-	Interest Payments	8	-	-	
-	Other Recurrent Expenditure	9	_	-	
577,630,000	Total Recurrent Expenditure (F)		471,160,155	457,490,801	
	Capital Expenditure				
3,370,000	Rehabilitation & Improvement of Capital Assets	10	1,833,770	135,000	
21,200,000	Acquisition of Capital Assets	11	11,433,933	3,527,109	Ļ
890,900,000	Capital Transfers	12	858,681,061	796,792,630	ACA- 2(ii)
-	Acquisition of Financial Assets	13	-		J
304,000,000	Capacity Building	14	65,341,723	316,791,585	
-	Other Capital Expenditure	15	-	-	
1,219,470,000	Total Capital Expenditure (G)		937,290,487	1,117,246,324	
	Deposit Payments		226,546	88,285	ACA- 4 ACA-
	Advance Payments		9,157,821	10,113,791	5
	Other Main Ledger Payments		_	-	
	Total Main Ledger Expenditure (H)		9,384,367	10,202,076	
	Total Expenditure $I = (F+G+H)$		1,417,835,009	1,584,939,201	
	Balance as at 31st December J = (E-I)		(3,509,894)	1,520,956	
	Balance as per the Imprest Reconciliation Statement		(3,509,894)	1,520,956	ACA- 7 ACA-
	Imprest Balance as at 31st December		-	-	ACA-
			(3,509,894)	1,520,956	

ACA-P

# **Statement of Financial Position** As at 31st December 2021

		Actu	ıal
	Note	2021	2020
		Rs	Rs
Non Financial Assets			
Property, Plant & Equipment	ACA-6	180,166,353	143,365,380
Financial Assets			
Advance Accounts	ACA-5/5(a)	20,767,370	21,153,731
Cash & Cash Equivalents	ACA-3	<b>-</b>	-
<b>Total Assets</b>		200,933,723	164,519,111
Net Assets / Equity			
Net Worth to Treasury		20,767,370	21,153,731
Property, Plant & Equipment Reserve Rent and Work Advance Reserve	ACA-5(b)	180,166,353	143,365,380
Current Liabilities			
Deposits Accounts	ACA-4	_	-
<b>Total Liabilities</b>		200,933,723	164,519,111

Detail Accounting Statements in ACA format Nos. 1 to 7 presented in pages from 13 to 50 and Notes to accounts presented in pages from 51 to 58 form an integral part of these Financial Statements. The Financial Statements have been prepared in complying with the Generally Accepted Accounting Principles whereas most appropriate Accounting Policies are used as disclosed in the Notes to the Financial Statements and hereby certify that figures in these Finacial Statements, Notes to accounts and other relevant accounts were reconciled with the Treasury Books of Accounts and found in agreement.

We hereby certify that an effective internal control system for the financial control exists in the Reporting Entity and carried out periodic reviews to monitor the effectiveness of internal control system for the financial control and accordingly make alterations as required for such systems to

Chief Accounting Officer

Name: S. R. Attygalle

Designation: Secretary
Date S. B. All rygalic
Secretary to the Treasury and Secretary to the Ministry of Finance

The Secretariat Colombo 01

Accounting Officer

D.A. Rathery S. S. Abeysekara Name: N.W.K. Chathur Buddhika
Director General Department of External Resources
Department of External Resources

Ministry of Finance The Secretariat Colombo 01 - Sri Lanka Assistant Director (Finance)

Name: N.W.K. Chathuri Buddhika Assistant Director

Ministry of Finance

The Secretariat Colombo - 01, Sri Lanka.

ACA-C

# **Statement of Cash Flows** for the Period ended 31st December 2021

for the remod chied 31 December 1			
	Actual		
	2021 Rs.	2020 Rs.	
Cash Flows from Operating Activities	Ks.	NS.	
Total Tax Receipts	-	-	
Fees, Fines, Penalties and Licenses	-	-	
Profit	-	-	
Non Revenue Receipts	70,066,778	322,077,028	
Sub-Imprest received from Department of Election	-	30,000	
Revenue Collected for the Other Heads	-	-	
Imprest Received	1,343,113,026	1,253,995,076	
Recoveries from Advance	7,743,125	4,130,418	
Deposiy Received	226,546	88,285	
Total Cash generated from Operations (a)	1,421,149,475	1,580,320,807	
Less - Cash disbursed for:			
Personal Emoluments & Operating Payments	118,978,093	131,583,222	
Subsidies & Transfer Payments	351,925,061	325,808,839	
Expenditure incurred on behalf of on Other Heads	20,000	631,311	
Imprest Settlement to Treasury	3,651,468	974,817	
Advanced Payment	9,057,820	3,988,009	
Diposit Payment	226,546	88,285	
Total Cash disbursed for Operations (b)	483,858,988	643,074,483	
NET CACH ELOW EDOM ODED ATING A CTIVITIES (C.) (a) (			
NET CASH FLOW FROM OPERATING ACTIVITIES(C )=(a)-(b)	937,290,487	1,117,246,324	
Cash Flows from Investing Activities			
Interest	+	-	
Dividends	-	-	
Divestiture Proceeds & Sale of Physical Assets	-	-	
Recoveries from On Lending	-	-	
Recoveries from Advance	-	_	
Total Cash generated from Investing Activities (d)	-		

Less - Cash disbursed for:		
Purchase or Construction of Physical Assets & Acquisition of	937,290,487	1,117,246,324
Other Investment	-	-
Advance Payments		<u>-</u> _
Total Cash disbursed for Investing Activities (e)	937,290,487	1,117,246,324
NET CASH FLOW FROM INVESTING ACTIVITIES( F)=(d)-(e)	(937,290,487)	(1,117,246,324)
NET CASH FLOWS FROM OPERATING & INVESTMENT ACTIVITIES $(g)=(c)+(f)$	-	
Cash Flows from Fianacing Activities		
Local Borrowings	-	-
Foreign Borrowings	-	-
Grants Received	-	-
Deposit Received	-	
Total Cash generated from Financing Activities (h)	-	<u>-</u>
Less - Cash disbursed for:		
Repayment of Local Borrowings	-	-
Repayment of Foreign Borrowings	-	-
Deposit Payments		
Total Cash disbursed for Financing Activities (i)	-	<u> </u>
NET CASH FLOW FROM FINANCING ACTIVITIES (J)=(h)-(i)		-
Net Movement in Cash $(k) = (g) - (j)$	-	-
Opening Cash Balance as at 01st January	-	
Closing Cash Balance as at 31st December	-	

#### 3.4 Notes to the Financial Statements

# **Basis of Reporting**

# 1) Reporting Period

The reporting period for these Financial Statements is from 01st January to 31St December 2021.

# 2) Basis of Measurement

The Financial Statements have been prepared on historical cost modified by the revaluation of certain assets and accounted on a modified cash basis, unless otherwise specified.

The figures of the Financial Statements are presented in Sri Lankan rupees rounded to the nearest rupee.

# 3) Recognition of Revenue

Exchange and non exchange revenues are recognised on the cash receipts during the accounting period irrespective of relevant revenue period.

# 4) Recognition and Measurement of Property, Plant and Equipment (PP&E)

An item of Property, Plant and Equipment is recognized when it is probable that future economic benefit associated with the assets will flow to the entity and the cost of the assets can be reliably measured.

PP&E are measured at a cost and revaluation model is applied when cost model is not applicable.

# 5) Property, Plant and Equipment Reserve

This revaluation reserve account is the corresponding account of PP&E.

# 6) <u>Cash and Cash Equivalents</u>

Cash & cash equivalents include local currency notes and coins on hand as at 31st December 2021.

# 3.5 Performance of the Revenue Collection

Rs.,000

Revenue Code	Description of the Revenue Code	Revenue Estimate		Collected Revenue	
0040	2101021110 00110	Original	Final	Amount (Rs.)	as a % of Final Revenue Estimate
		Not Relev	ant		

# 3.6 Performance of the Utilization of Allocation

Rs. ,000

Type of	Type of Allocation Actual Expenditure  Original Final		Allocation			Allocation Utilization as a % of
Anocation			Expenditure	Final Allocation		
Recurrent	577,700,000	577,630,000	471,160,155	82%		
Capital	1,219,400,000	1,219,470,000	937,290,487	77%		

# 3.7 In terms of F.R.208 grant of allocations for expenditure to this Department/District Secretariat/Provincial Council as an agent of the other Ministries/ Departments

Rs. ,000

Serial No.	Allocation Received from Which Ministry /Department	Purpose of the Allocation	Allocation Original	Final	Actual Expenditure	Allocation Utilization as a % of Final Allocation
			Not Relevant			

# 3.8 Performance of the Reporting of Non-Financial Assets

Rs,000

Assets Code	Code Description	Balance as per Board of Survey Report as at 31.12.2021	Balance as per financial Position Report as at 31.12.2021	Yet to be Accounted	Reporting Progress as a %
0151	D 111 10.				
9151	Building and Structures				
9152	Machinery and Equipment		157,027,475.61		100%
9153	Land				
9154	Intangible Assets		7,238,878.22		100%
9155	Biological Assets				
9160	Work in Progress				
9180	Lease Assets		15,900,000.00		100%

# **3.9 Auditor General's Report**\*\*

<sup>\*\*</sup> The final audit report for 31st December 2021 to be issued by the Auditor General has been attached (Annex - 1).

# **Chapter 04 – Performance indicators**

# **4.1 Performance indicators of the Institute (Based on the Action Plan)**

Chasifia Indicators	Actual output as a Percentage (%) of the expected output			
Specific Indicators	90% - 100%	75% - 89%	50% - 74%	
Financial Commitments	110			
Financial Disbursements	156			
Technical Training				
Opportunities (No of	107			
Officers)				

# **Chapter 05- Performance of the achieving Sustainable Development Goals** (SDG)

# **5.1 Indicate the Identified respective Sustainable Developments Goals**

Goal /	Targets		Progress of the Achievement to date		
Objective		the achievement	0%-49%	50%-74%	75%- 100%
Reduce inequality within and among countries	US\$ 11,600 million	Total resource flows for development, by recipient and donor countries and type of flow (e.g. official development assistance, foreign direct investment and other flows)  Achievement: US\$ 14,088million			121
Build resilient infrastructure, promote inclusive and sustainable industrialization and foster innovation	US\$ 10,701 million	Total official international support (official development assistance plus other official flows) to infrastructure  Achievement: US\$ 12,059 million			112
Ensure inclusive and equitable quality education and promote lifelong learning opportunities for all	66 training opportunities	Volume of official development assistance flows for scholarships by sector and type of study Received Number of opportunities: 107			162

# 5.2 Briefly explain the achievements and challenges of the Sustainable Development Goals

Development Partners annually commit foreign funds and it is recorded as total commitments. With the implementation of the relevant development projects by line Ministries these committed funds are disbursed for implementation of different projects in different sectors such as agriculture, irrigation, skills development, education, poverty alleviation, road, highways, urban development, health etc. However, due to issues pertaining to project readiness such as environment clearance, land acquisition, utility shifting, relocation and resettlement, valuation and procurement etc., disbursement cannot be realized as planned.

# **Chapter 06 - Human Resource Profile**

#### 6.1 Cadre Management

	Approved Cadre	Existing Cadre	Vacancies / (Excess)**
Senior	43	33	10
Territory	4	3	1
Secondary	66	55	10
Primary	31	27	4

# 6.2 Briefly state how the shortage or excess in human resources has been affected to the performance of the institute.

The role of ERD is to mobilize foreign resources from different development partners with different terms and conditions with proper approvals including Cabinet of Ministers, Central Bank monetary Board, Attorney General's Department, and President Secretariat etc. In order to achieve the mandate of ERD, it is required a staff with necessary skills such as negotiation skills, language skills, and thorough working knowledge on economics, public policy, Public finance, statistics, project planning and formulation, debt management and information communication technology etc. The trained officers are transferred through annual transfer schemes, and the carder positions are filled by transferred officers. It is very hard to find officers with required skills and knowledge among those who come under annual transfer schemes, and the department takes at least 2 years to train them. This affects the overall efficiency of the department.

# **6.3** Human Resource Development

	Name of the	No. of staff	Duration of the		vestment '000)	Nature of the	Output/ Knowledge Gained*
	Program	trained	program	Local	Foreign	Program (Abroad/ Local)	
1.	Cambridge University – ADBI FinTech and Regulatory Innovation Course	01	03 February 2021			Foreign (Online Course)	Enhanced Knowledge on ADBI FinTech and Regulatory Innovation
2.	Sufficient Economy for Community Sustainabilit y	01	08 June – 01 July 2021			Foreign (Online Course)	Enhanced Knowledge on Sufficient Economy for Community Sustainability
3.	IMF SAARTAC Virtual Workshop on Stratergic Budgeting – Integrating Fiscal Strategy and Policy Analysis with Budget Monitoring and Evaluation	01	22 – 25 November 2021			Foreign (Online Course)	Enhanced Knowledge on Stratergic Budgeting – Integrating Fiscal Strategy and Policy Analysis with Budget Monitoring and Evaluation
4.	Investment Promotion for Developing Countries	01	16 – 29 November 2021			Foreign (Online Course)	Enhanced Knowledge on Investment Promotion for Developing Countries
5.	Establishme nt Procedure	02	06 April 2021	Rs.16,000		Local	Enhanced Knowledge on Establishment Procedure
6.	Basic Stores Management	01	29 April 2021	Rs.8000		Local	Enhanced Knowledge on Basic Stores Management

# **Chapter 07– Compliance Report**

No.	Applicable Requirement	Compliance Status (Complied/Not Complied)	Brief explanation for Non Compliance	Corrective actions proposed to avoid non-compliance in future
1	The following Financial st date	atements/accounts	s have been submi	itted on due
1.1	Annual financial statements	Complied		
1.2	Advance to public officers account	Complied		
1.3	Trading and Manufacturing Advance Accounts (Commercial Advance Accounts)	Not relevant		
1.4	Stores Advance Accounts	Not relevant		
1.5	Special Advance Accounts	Not relevant		
1.6	Others	Not relevant		
2	Maintenance of books and Registers (	FR445)		
2.1	Fixed assets register has been maintained and update in terms of Public Administration Circular 267/2018	Complied		
2.2	Personal emoluments register/ Personal emoluments cards has been maintained and update	Complied		
2.3	Register of Audit queries has been maintained and update	Complied		
2.4	Register of Internal Audit reports has been maintained and update	Complied		
2.5	All the monthly account summaries (CIGAS) are prepared and submitted to the Treasury on due date	Complied		
2.6	Register for cheques and money orders has been maintained and update	Complied		
2.7	Inventory register has been maintained and update	Complied		
2.8	Stocks Register has been maintained and update	Complied		
2.9	Register of Losses has been maintained and update	Complied		

2.10	Commitment Register has been maintained and update	Complied	
2.11	Register of Counterfoil Books (GA-N20) has been maintained and update	Complied	
3	<b>Delegation of functions for financial con</b>	ntrol (FR 135)	
3.1	The financial authority has been delegated within the institute	Complied	
3.2	The delegation of financial authority has been communicated within the institute	Complied	
3.3	The authority has been delegated in such manner so as to pass each transaction through two or more officers	Complied	
3.4	The controls has been adhered to by the Accountants in terms of State Account Circular 171/2004 dated 11.05.2014 in using the Government Payroll Software Package	Complied	
4	Preparation of Annual Plans	,	
4.1	The annual action plan has been Prepared	Compiled	
4.2	The annual procurement plan has been prepared	Complied	
4.3	The annual Internal Audit plan has been prepared	Complied	
4.4	The annual estimate has been prepared and submitted to the NBD on due date	Compiled	
4.5	The annual cash flow has been submitted to the Treasury Operations Department on time	Compiled	
5	Audit Quarries		
5.1	All the audit queries has been replied within the specified time by the Auditor General	Compiled	
6	Internal Audit		
6.1	The internal audit plan has been prepared at the beginning of the year after consulting the Auditor General in terms of Financial Regulation 134(2) DMA/1-2019	Complied	
6.2	All the internal audit reports has been replied within one month	Complied	

6.3	Copies of all the internal audit reports has been submitted to the Management Audit Department in terms of Sub-section 40(4) of the National Audit Act No 19 of 2018	Complied	
6.4	All the copies of internal audit reports has been submitted to the Auditor Generals in terms of Financial Regulation 134(3)	Complied	
7	Audit and Management Committee		
7.1	Minimum 04 meetings of the Audit and Management Committee has been held during the year as per the DMA Circular 1-2019	Complied	
8	Asset Management		
8.1	The information about purchases of assets and disposals was submitted to the Comptroller General's Office in terms of Paragraph 07 of the Asset Management Circular No. 01/2017	Complied	
8.2	The circular and the details of the nominated officer was sent to the Comptroller General's Office in terms of Paragraph 13 of theaforesaid circular	Complied	
8.3	The boards of survey was conducted and the relevant reports submitted to the Auditor General on due date in terms of Public Finance Circular No. 05/2016	Complied	
8.4	The excesses and deficits that were disclosed through the board of survey and other relating recommendations, actions were carried out during the period specified in the circular	Complied	
8.5	The disposal of condemn articles had been carried out in terms of FR 772	Complied	
9	Vel	icle Management	
9.1	The daily running charts and monthly summaries of the pool vehicles had been prepared and submitted to the Auditor General on due date	Complied	
9.2	The condemned vehicles had been disposed of within a period of less than 6 months after condemning	Complied	

The vehicle logbooks had been maintained and updated	Complied	
The action has been taken in terms of F.R. 103, 104, 109 and 110 with regard to every vehicle accident	Complied	
The fuel consumption of vehicles has been re-tested in terms of the provisions of Paragraph 3.1 of the Public Administration Circular No. 30/2016 of 29.12.2016	Complied	
The absolute ownership of the leased vehicle log books has been transferred after the lease term	Not Relavant	
Management of Bank Accounts		
The bank reconciliation statements had been prepared, got certified and made ready for audit by the due date	Compiled	
The dormant accounts that had existed in the year under review or since previous years settled	Not relavant	
The action had been taken in terms of Financial Regulations regarding balances that had been disclosed through bank reconciliation statements and for which adjustments had to be made, and had those balances been settled within one month	Compiled	
Utilization of Provisions		
The provisions allocated had been spent without exceeding the limit	Compiled	
The liabilities not exceeding the provisions that remained at the end of the year as per the FR 94(1)	Compiled	
Advances to Public Officers Account		
The limits had been complied with	Complied	
A time analysis had been carried out on the loans in arrears	Complied	
	maintained and updated  The action has been taken in terms of F.R. 103, 104, 109 and 110 with regard to every vehicle accident  The fuel consumption of vehicles has been re-tested in terms of the provisions of Paragraph 3.1 of the Public Administration Circular No. 30/2016 of 29.12.2016  The absolute ownership of the leased vehicle log books has been transferred after the lease term  Management of Bank Accounts  The bank reconciliation statements had been prepared, got certified and made ready for audit by the due date  The dormant accounts that had existed in the year under review or since previous years settled  The action had been taken in terms of Financial Regulations regarding balances that had been disclosed through bank reconciliation statements and for which adjustments had to be made, and had those balances been settled within one month  Utilization of Provisions  The provisions allocated had been spent without exceeding the limit  The liabilities not exceeding the provisions that remained at the end of the year as per the FR 94(1)  Advances to Public Officers Account  The limits had been complied with	maintained and updated  The action has been taken in terms of F.R. 103, 104, 109 and 110 with regard to every vehicle accident  The fuel consumption of vehicles has been re-tested in terms of the provisions of Paragraph 3.1 of the Public Administration Circular No. 30/2016 of 29.12.2016  The absolute ownership of the leased vehicle log books has been transferred after the lease term  Management of Bank Accounts  The bank reconciliation statements had been prepared, got certified and made ready for audit by the due date  The dormant accounts that had existed in the year under review or since previous years settled  The action had been taken in terms of Financial Regulations regarding balances that had been disclosed through bank reconciliation statements and for which adjustments had to be made, and had those balances been settled within one month  Utilization of Provisions  The provisions allocated had been spent without exceeding the provisions that remained at the end of the year as per the FR 94(1)  Advances to Public Officers Account  The limits had been complied with  Complied  A time analysis had been carried out

12.3	The loan balances in arrears for over one year had been settled	Not Compiled	The Department of Pensions has been informed about this but it has not been resolved yet.
13	General Deposit Account		
13.1	The action had been taken as per F.R.571 in relation to disposal of lapsed deposits	Not relevant	
13.2	The control register for general deposits had been updated and maintained	Complied	
14	Imprest Account		
14.1	The balance in the cash book at the end of the year under review remitted to TOD	Complied	
14.2	The ad-hoc sub imprests issued as per F.R. 371 settled within one month from the completion of the task	Complied	
14.3	The ad-hoc sub imprests had not been issued exceeding the limit approved as per F.R. 371	Complied	
14.4	The balance of the imprest account had been reconciled with the Treasury books monthly	Complied	
15	Revenue Account		
15.1	The refunds from the revenue had been made in terms of the regulations	Not relevant	
15.2	The revenue collection had been directly credited to the revenue account without credited to the deposit account	Not relevant	
15.3	Returns of arrears of revenue forward to the Auditor General in terms of FR 176	Not relevant	
16	Human Resource Management		
16.1	The staff had been paid within the approved cadre	Complied	

16.2	All members of the staff have been issued a duty list in writing	Complied	
16.3	All reports have been submitted to MSD in terms of their circular no.04/2017 dated 20.09.2017	Complied	
17	Provision of information to the public		
17.1	An information officer has been appointed and a proper register of information is maintained and updated in terms of Right To Information Act and Regulation	Complied	
17.2	Information about the institution to the public have been provided by Website or alternative measures and has it been facilitated to appreciate / allegation to public against the public authority by this website or alternative measures	Complied	
17.3	Bi- Annual and Annual reports have been submitted as per section 08 and 10 of the RTI Act	Complied	
18	Implementing Citizens Charter		
18.1	A citizens charter/ Citizens client's Charter has been formulated and implemented by the Institution in terms of the circular number 05/2008 and 05/2018(1) of Ministry of Public Administration and Management	Complied	
18.2	A methodology has been devised by the Institution in order to monitor and assess the formulation and the implementation of Citizens Charter / Citizens client's charter as per paragraph 2.3 of the circular	Complied	
19	Preparation of the Human Resource l	Plan	
19.1	A human resource plan has been prepared in terms of the format in Annexure 02 of Public Administration Circular No.02/2018 dated 24.01.2018.	Complied	

19.2	A minimum training opportunity of not less than 12 hours per year for each member of the staff has been ensured in the aforesaid Human Resource Plan	Complied	
19.3	Annual performance agreements have been signed for the entire staff based on the format in Annexure 01 of the aforesaid Circular	Complied	
19.4	A senior officer was appointed and assigned the responsibility of preparing the human resource development plan, organizing capacity building programs and conducting skill development programs as per paragraph No.6.5 of the aforesaid Circular	Complied	
20	Responses Audit Paras		
20.1	The shortcomings pointed out in the Audit paragraphs issued by the Auditor General for the previous years have been rectified	Compiled	



# ජාතික විගණන කාර්යාලය தேசிய கணக்காய்வு அலுவலகம் NATIONAL AUDIT OFFICE



මගේ අංකය எனது இல. My No.

ටීපීඩී/ඒ/ඊආර්ඩී/2/21/07මබේ අංකය உமது இல. Your No.

திகதி

2022 ජුනි 🗪 දින

ගණන්දීමේ නිලධාරී විදේශ සම්පත් දෙපාර්තමේන්තුව

ශීර්ෂය 239 - විදේශ සම්පත් දෙපාර්තමේන්තුවේ 2021 දෙසැම්බර් 31 දිනෙන් අවසන් වර්ෂය සඳහා වූ මූලා පුකාශන පිළිබඳව 2018 අංක 19 දරන ජාතික විගණන පනතේ 11(1) වගන්තිය පුකාරව විගණකාධිපති සම්පිණ්ඩන වාර්තාව

- 1. මූලා පුකාශන
- 1.1 මතය

ශීර්ෂය 239 -චිදේශ සම්පත් දෙපාර්තමේන්තුවේ 2021 දෙසැම්බර් 31 දිනට මූලාෳ තත්ත්වය පිළිබඳ පුකාශය, එදිනෙන් අවසන් වර්ෂය සඳහා වූ මූලාා කාර්යසාධන පුකාශය හා මුදල් පුවාහ පුකාශවලින් සමන්විත 2021 දෙසැම්බර් 31 දිනෙන් අවසන් වර්ෂය සඳහා වූ මුලා පුකාශන 2018 අංක 19 දරන ජාතික විගණන පනතේ විධිවිධාන සමහ සංයෝජිතව කියවිය යුතු ශී ලංකා පුජාතාන්තික සමාජවාදී ජනරජයේ ආණ්ඩුකුම වාාවස්ථාවේ 154(1) වාාවස්ථාවේ ඇතුළත් විධිවිධාන පුකාර මාගේ විධානය යටතේ විගණනය කරන ලදී. 2018 අංක 19 දරන ජාතික විගණන පනතේ 11(1) වගන්තිය පුකාරව විදේශ සම්පත් දෙපාර්තමේන්තුව වෙත ඉදිරිපත් කරනු ලබන මෙම මුලා පුකාශන පිළිබදව මාගේ අදහස් දැක්වීම් හා නිරීක්ෂණයන් මෙම වාර්තාවේ සඳහන් වේ. 2018 අංක 19 දරන ජාතික විගණන පනතේ 11(2) වගන්තිය පුකාරව ගණන්දීමේ නිලධාරී වෙත වාර්ෂික විස්කරාත්මක කළමනාකරණ විගණන වාර්තාව යථා කාලයේදී නිකුත් කරනු ලැබේ. ශුී ලංකා පුජාතාන්තික සමාජවාදී ජනරජයේ ආණ්ඩුකුම වාාවස්ථාවේ 154(6) වාාවස්ථාව සමහ සංයෝජිතව කියවිය යුතු 2018 අංක 19 දරන ජාතික විගණන පනතේ 10 වගන්තිය පුකාරව ඉදිරිපත් කළ යුතු විගණකාධිපති වාර්තාව යථා කාලයේදී පාර්ලිමේන්තුව වෙත ඉදිරිපත් කරනු ලැබේ.

විදේශ සම්පත් දෙපාර්තමේන්තුවේ මූලාෘ පුකාශනවලින් 2021 දෙසැම්බර් 31 දිනට විදේශ සම්පත් දෙපාර්තමේන්තුවේ මුලා තත්ත්වය සහ එදිනෙන් අවසන් වර්ෂය සඳහා මුලා කාර්යසාධනය හා මුදල් පුවාහ පුකාශය පොදුවේ පිළිගත් ගිණුමකරණ මුලධර්මවලට අනුකූලව සතාා හා සාධාරණ තත්ත්වයක් පිළිබිඹු කරන බව මා දරන්නා වූ මතය වේ.









# 1.2 මතය සඳහා පදනම

ශී ලංකා විගණන පුමිතිවලට (ශී.ලං.වි.පු) අනුකූලව මා විගණනය සිදු කරන ලදී. මෙම විගණන පුමිති යටතේ වූ මාගේ වගකීම, මෙම වාර්තාවේ මූලා පුකාශන විගණනය සම්බන්ධයෙන් විගණකගේ වගකීම යන කොටසේ තවදුරටත් විස්තර කර ඇත. මාගේ මතය සඳහා පදනමක් සැපයීම උදෙසා මා විසින් ලබා ගෙන ඇති විගණන සාක්ෂි පුමාණවත් සහ උචිත බව මාගේ විශ්වාසයයි.

# 1.3 මුලා පුකාශන සම්බන්ධයෙන් පුධාන ගණන්දීමේ නිලධාරීගේ හා ගණන්දීමේ නිලධාරීගේ වගකීම

පොදුවේ පිළිගත් ගිණුමකරණ මූලධර්මවලට අනුකූලව හා 2018 අංක 19 දරන ජාතික විගණන පනතේ 38 වගන්තියේ සඳහන් විධිවිධානවලට අනුකූලව සතා හා සාධාරණ තත්ත්වයක් පිළිඹිබු කෙරෙන පරිදි මූලා පුකාශන පිළියෙල කිරීම හා වංචා සහ වැරදි හේතුවෙන් ඇති විය හැකි පුමාණාත්මක සාවදා පුකාශනයන්ගෙන් තොරව මූලා පුකාශන පිළියෙල කිරීමට හැකි වනු පිණිස අවශාවන අභාාන්තර පාලනය තීරණය කිරීම ගණන්දීමේ නිලධාරීගේ වගකීම වේ. 2018 අංක 19 දරන ජාතික විගණන පනතේ 16(1) වගන්තිය පුකාරව දෙපාර්තමේන්තුව විසින් වාර්ෂික හා කාලීන මූලා පුකාශන පිළියෙල කිරීමට හැකිවන පරිදි ස්වකීය ආදායම, වියදම, වත්කම් හා බැරකම් පිළිබඳ නිසි පරිදි පොත්පත් හා වාර්තා පවත්වා ගෙන යා යුතුය.

ජාතික විගණන පනතේ  $38(1)(q_1)$  උප වගන්තිය පුකාරව දෙපාර්තමේන්තුවේ මූලා පාලනය සඳහා සඵලදායි අභාාන්තර පාලන පද්ධතියක් සකස් කර පවත්වා ගෙන යනු ලබන බවට ගණන්දීමේ නිලධාරී සහතික විය යුතු අතර එම පද්ධතියේ සඵලදායිත්වය පිළිබඳව කලින් කල සමාලෝචනයක් සිදු කර ඒ අනුව පද්ධතිය ඵලදායි ලෙස කරගෙන යාමට අවශා වෙනස්කම් සිදු කරනු ලැබිය යුතුය.

#### 1.4 මූලා පුකාශන විගණනය පිළිබඳ විගණකගේ වගකීම

සමස්ථයක් ලෙස මූලා පුකාශන, වංචා හා වැරදි හේතුවෙන් ඇතිවන පුමාණාත්මක සාවදා පුකාශයන්ගෙන් තොර බවට සාධාරණ තහවුරුවක් ලබාදිම සහ මාගේ මතය ඇතුළත් විගණන වාර්තාව නිකුත් කිරීම මාගේ අරමුණ වේ. සාධාරණ සහතිකවීම උසස් මට්ටමේ සහතිකවීමක් වන නමුත්, ශී ලංකා විගණන පුමිති පුකාරව විගණනය සිදු කිරීමේදී එය සැම විටම පුමාණාත්මක සාවදා පුකාශයන් අනාවරණය කර ගන්නා බවට වන තහවුරු කිරීමක් නොවනු ඇත. වංචා සහ වැරදි තනි හෝ සාමූහික ලෙස බලපෑම නිසා පුමාණාත්මක සාවදා පුකාශනයන් ඇති විය හැකි අතර, එහි පුමාණාත්මක භාවය මෙම මුලා පුකාශන පදනම කර ගනිමිත් පරිශිලකයන් විසින් ගනු ලබන ආර්ථික තීරණ කෙරෙහි වන බලපෑම මත රදා පවතී.



ශී ලංකා විගණන පුමිති පුකාරව විගණනයේ කොටසක් ලෙස මා විසින් විගණනයේදී වෘත්තීය විනිශ්චය සහ වෘත්තීය සැකමුසුබවින් යුතුව කියා කරන ලදී. මා විසින් තවදුරටත්,

- පුකාශ කරන ලද විගණන මතයට පදනමක් සපයා ගැනීමේදී වංචා හෝ වැරදි හේතුවෙන් මූලා පුකාශනවල ඇති විය හැකි පුමාණාත්මක සාවදා පුකාශයන් ඇතිවීමේ අවදානම් හඳුනාගැනීම හා තක්සේරු කිරීම සඳහා අවස්ථාවෝචිතව උචිත විගණන පරිපාටි සැලැසුම් කර කි්යාත්මක කරන ලදී. වරදවා දැක්වීම් හේතුවෙන් සිදුවන පුමාණාත්මක සාවදා පුකාශයන්ගෙන් සිදුවන බලපෑමට වඩා වංචාවකින් සිදුවන්නා වූ බලපෑම පුබල වන්නේ ඒවා දුස්සන්ධානයෙන්, වාහජ ලේඛන සැකසීමෙන්, ඓතනාත්විත මහහැරීමෙන්, වරදවා දැක්වීමෙන් හෝ අභාගන්තර පාලනයන් මහ හැරීමෙන් වැනි හේතු නිසා වන බැවිනි.
- අභාාන්තර පාලනයේ සඵලදායිත්වය පිළිබඳව මතයක් පුකාශ කිරීමේ අදහසින් නොවුවද,
   අවස්ථාවෝචිතව උචිත විගණන පරිපාටි සැලසුම් කිරීම පිණිස අභාාන්තර පාලනය
   පිළිබඳව අවබෝධයක් ලබා ගන්නා ලදී.
- හෙළිදරව් කිරීම් ඇතුළත් මූලා ප්‍රකාශනවල වාුහය සහ අන්තර්ගතය සඳහා පාදක වු
   ගනුදෙනු හා සිද්ධීන් උවිත හා සාධාරණ අයුරින් මූලා ප්‍රකාශනවල ඇතුළත් බව ඇගැයීම.
- මූලා පුකාශනවල වාූුහය හා අන්තර්ගතය සඳහා පාදක වු ගනුදෙනු හා සිද්ධීන් උචිත හා සාධාරණව ඇතුළත් වී ඇති බව සහ හෙළිදරව් කිරීම ඇතුළත් මූලා පුකාශනවල සමස්ථ ඉදිරිපත් කිරීම අගයන ලදී.

මාගේ විගණනය තුළදී හඳුනාගත් වැදගත් විගණන සොයාගැනීම්, පුධාන අභාාන්තර පාලන දුර්වලතා හා අනෙකුත් කරුණු පිළිබඳව ගණන්දීමේ නිලධාරී දැනුවත් කරමි.

## 1.5 වෙනත් නෛතික අවශාතා පිළිබඳ වාර්තාව

2018 අංක 19 දරන ජාතික විගණන පනතේ  $6(1)(\mathfrak{q}_1)$  වගන්තිය පුකාරව පහත සඳහන් කරුණු මා පුකාශ කරමි.

- (අ) මූලා පුකාශන ඉකුත් වර්ෂය සමහ අනුරූප වන බවට ,
- (ආ) ඉකුත් වර්ෂයට අදාළ මුලා පුකාශන පිළිබඳව මා විසින් කර තිබුණු නිර්දේශ කියාත්මක කර තිබුණි.



# 2. මූලා සමාලෝචනය

#### 2.1 වියදම් කළමනාකරණය

# 2.1.1 පුකිපාදන මුළුමණින්ම ඉකිරිවීම

වැය විෂයක් සඳහා වාර්ෂික අයවැය ඇස්තමේන්තුව මහින් රු. 19,930,000 ක පුතිපාදනය සලසා තිබුණත්, සමාලෝචිත වර්ෂය අවසාන වන විට ඉන් කිසිදු උපයෝජනයක් නොකිරිම නිසා එම පුතිපාදනය මුළුමනින්ම ඉතිරි කර තිබුණි.

# 2.1.2 අධිපුතිපාදන සැලැසීම

පුනරාවර්තන වැය විෂයයන් 06 ක් හා මූලධන වැය විෂයයන් 08 ක් සදහා අධි පුතිපාදන සැලසීම හේතුවෙන් 2021 දෙසැම්බර් 31 දිනට එකතුව රු. 38,145,580 ක පුතිපාදන ඉතිරි වී තිබුණු අතර එම ඉතිරිය ශුද්ධ පුතිපාදනයෙන් සියයට 31 ක සිට සියයට 94 ක් දක්වා පරාසයක පුමාණයක් වී තිබුණි. කෙසේ වුවද, මෙම ඉතිරිවීම් හාණ්ඩාගාර ලේකම්ගේ උපදෙස් මත පුතිපාදන අවුරා තැබීම නිසා සිදු වූවක් බව මූලා පුකාශශනවල දක්වා තිබුණි.

#### 2.2 අත්තිකාරම ගිණුම

# 2.2.1 රජයේ නිලධාරීන්ට අක්තිකාරම ගිණුම

2018 අගෝස්තු 11 දින මියගිය නිලධාරියෙකුගෙන් හා 2021 ජූලි 20 දින සේවය අතහැරගිය නිලධාරියෙකුගෙන් අයවිය යුතු එකතුව රු.424,716 ක ණය ශේෂය අයකර ගැනීමට සමාලෝචිත වර්ෂයේදීද දෙපාර්තමෙන්තුව අපොහොසත් වී තිබුණි.

#### 2.3 බැරකම් හා බැදීම්වලට එළඹීම

2021 දෙසැම්බර් මාසයේ වැය විෂයයන් දෙකක් යටතේ පිළිවෙලින් රු.466,487 ක හා රු.61,640 ක් වශයෙන් එකතුව රු.528,127 ක බැරකම්වලට එළඹ තිබුණත්, මූලා පුකාශනවල ඇතළත් බැරකම් හා බැදීමේ පුකාශවල එම බැරකම් ඇතුළත් කර නොතිබුණි.

# 2.4 නිති, රීති හා රෙගුලාසිවලට අනුකූල නොවීම

2021 දෙසැමබර් 30 දිනැති ාං අංක SA/MAA/02/01/01 දරන රාජා ගිණුම අධාක්ෂ ජනරාල්ගේ ලිපිය මඟින් 2021 වර්ෂය සඳහා මූලා පුකාශන සකස් කිරීමට අදාල ACA-6 හා ACA-7 ආකෘති සංශෝධනය කර තිබුණි. 2021 වර්ෂයේ මූලා කාර්යසාධන පුකාශය අනුව 2021 දෙසැමබර් 31 දිනට ශේෂය සෘණ රු. 3,509,894 ක් වී තිබුණි. සංශෝධන ACA-7 ආකෘතියේ සඳහන් අගුම සැසඳුම් පුකාශය අනුව 2021 දෙසැමබර් 31



දිනට අගුිම ගැලපුම ශේෂය සෟණ (-) රු. 3,509,894 ක් වී තිබුණත්, එය රු.3,509,894 ක් විය යුතුව තිබුණි. මූලා කාර්යසාධන පුකාශයේ සෟණ (-) 3,509,894 ක ශේෂයට අගුිම සැසදුම් පුකාශය අනුව ලබා ගත යුතු ධන(+) අගුිම ගැලැපුම් ශේෂය වන රු.3,509,894 ගැලැපූ විට අගුිම ගිණුමේ ශේෂය රු.0 ක් විය යුතුව තිබුණි. නමුත් මුලා කාර්යසාධන පුකාශයේ අගුිම ගැලැපුම් ශේෂය සෟණ (-) රු.3,509,894 ක් ලෙස දැක්වීම නිසා 2021 දෙසැම්බර් 31 දිනට අගුිම ශේෂය 0 (ශූනාා) ක් ලෙස දැක්වීම තාර්කිකව සිදු වී නොමැති බව නිරීක්ෂණය විය.

- 3. මෙහෙයුම් සමාලෝචනය
- 3.1 කාර්යසාධනය
- 3.1.1 අපේක්ෂිත නිමවුම් මට්ටම ලබා නොගැනිම

පහත සඳහන් නිරික්ෂණයන් කරනු ලැබේ.

- (අ) විදේශ සමපත් දෙපාර්තමෙන්තුව විසින් භාවිතා කරමින් පවතින CS-DRMS ණය කළමනාකරණ පද්ධතිය ණය සේවාකරණ පුරෝකතන ඇතුළු කාර්යයන් සදහා හඳුන්වා දී ඇති පද්ධතියක් බවත් ඒ අනුව ණය පිළිබඳ දත්ත ITMIS වෙත මාර්ගගත කුමයට යොමු කිරීම පිළිබඳව අදාළ ආයතන සමභ සාකච්ඡා සැලකිය යුතු පුමාණයක් සිදු කලද, තාක්ෂණික ගැටළු හේතුවෙන් දැනට CS-DRMS පද්ධතිය ITMIS සමභ සම්බන්ධ කිරීම දුෂ්කර කාර්යයක් වී ඇති බවත් විගණනයට දන්වා තිබුණි. ණය කළමනාකරණ කටයුතු සමභ මුදල් පුවාහ කළමනාකරණය හා ණය ගනුදෙනු ගිණුමගත කිරීමේ පහසුකම් සහිත හා/හෝ CS-DRMS පද්ධතියෙන් ITMIS පද්ධතියට අවශා දත්ත හුවමාරු කළ හැකි පහසුකම් සහිත ණය කළමනාකරණ පද්ධතියක් හඳුන්වාදීමට දෙපාර්තමෙන්තුව 2022 මැයි මාසය අවසන් වන විටත් කියා කර නොතිබුණි.
- (ආ) 2021 වර්ෂය තුළදී ගිවිසුමගත වූ නමුත් උපලබිධි නොවූ විදේශ ණය වර්ග දෙකක් සඳහා පොලී ලෙස රු. 462,721 ක් හා වෙනත් ගෙවීම ලෙස රු. 5,710,641 ක් ගෙවීම කර තිබුණි.
- (ඇ) 2021 වර්ෂයේ කාර්යසාධන සැලැස්මට අනුව පුතිලබිධි ඇස්තමේන්තුව සහ සතා පුතිලබිධි වටිනාකම පහත පරිදි විය.



සංවර්ධන පාර්ශ්වකරු	පුතිලබ්ධි ඇස්තමේන්තුව 2021 (එ.ජ.ඩො.ම්ලියන )	තථා පුතිලබ්ධි වටිනාකම 2021 (එ.ජ.ඩො.මිලියන)	විවලනය (එ.ජ.ඩො. මිලියන)	විවලනය , පුතිලබිධි ඇස්තමේන්තුවේ පුතිශතයක් ලෙස (%)
ලෝක බැංකුව	276	434	158	57
ආසියානු සංවර්ධන	390	615	225	58
බැංකුව		the second of		
චීනය	312	969	657	211
ජපානය	178	135	43-	24-
කොරියාව	20	11	9-	45-
මැදපෙරදිග රටවල්	82	44	38-	46-
දකුණු ආසියානු රටවල්	62	87	25	40
රුසියාව ,ඔස්ටේුලියාව	210	111	99-	47-
සහ බටහිර රටවල්				
එක්සත් ජාතීන්ගේ	16	12	4-	25-
සංවිධාන				1 <sup>(1)</sup> (94)
එකතුව	1,546	2,418	872	

මේ සම්බන්ධයෙන් පහත සදහන් නිරීක්ෂණයන් කරනු ලැබේ.

- (i) 2021 වර්ෂයේදී පුතිලබිධි ඇස්තමෙන්තුවේ මුළු වටිනාකම එ.ජ.ඩො .මිලියන 1,546 ක් වුවද, සතා පුතිලබිධි වටිනාකම එ.ජ.ඩො .මිලියන 2, 418 ක් වීම හේතුවෙන් සතා උපලබිධි වටිනාකම, පුතිලබිධි ඇස්තමෙන්තුවට වඩා එ.ජ.ඩො .මිලියන 872කින් එනම්, සියයට 56 කින් පමණ වැඩි වී තිබුණි.
- (ii) ප්‍රතිලබ්ධි ඇස්තමේන්තුවට අනුව චීනයෙන් ලබා ගැනීමට ඇස්තමේන්තු කළණය වටිනාකම එ.ජ.ඩො මිලියන 312 ක් වුවද, එය එ.ජ.ඩො මිලියන 969 ක් දක්වා සියයට 211 කින් වැඩි කර තිබුණු අතර එය සතා වටිනාකමේ ඉහළම අගය විය.
- (iii) ආසියානු සංවර්ධන බැංකුවේ, ලෝක බැංකුවෙන් හා දකුණු ආසියාතික රටවල් වලින් ලබා ගත් ණය වල සතා උපලබිධි වටිනාකම පුතිලබිධ ඇස්තමෙන්තුව සමහ සසඳන විට, පිළිවෙළින් සියයට 58 ක් 57 ක් සහ 40 කින් වැඩි වී තිබුණි.
- (iv) රුසියාව ,ඔස්ටේලියාව සහ බටහිර රටවල් වලින් ද ,මැදපෙරදිග රටවල්වලින් ද ,කොරියාවෙන්ද එක්සත් ජාතීන්ගේ සංවිධානයෙන් සහ ජපානයෙන් ලබා



ගැනීමට අපේක්ෂා කළ ණය පිළිවෙලින් සියයට 47, 45, 25, 46 සහ 24 කින් අඩු වී තිබුණි.

- (ඉ) 1994 අපේල් 20 දිනැති අංක 30/94 දරන විදේශාධාර ගිණුම් තැබීමට අදාළ රාජා ගිණුම් වකුලේඛය පුකාරව, විදේශ ආධාර සම්බන්ධ සියළු ගනුදෙනු මහා භාණ්ඩාගාරයේ විදේශ සම්පත් දෙපාර්තමේන්තුවේ අධාෘක්ෂ ජනරාල් විසින් කළ යුතු බව සදහන් වේ. විගණනයට ලද තොරතුරු අනුව, 2021 වර්ෂයේ මහා භාණ්ඩාගාරයේ දැනුවත් වීමකින් තොරව ආයතන 3 ක් විසින් වාහපෘති 8 ක් වෙනුවෙන් රු. මිලියන 25.52 ක විදේශ පුදාන සෘජුවම එම ආයතන විසින් ලබාගෙන තිබුණි.
- (ඊ) 2020 වර්ෂයේදී ශ්‍රී ලංකාව තුළ කොවිඩ් 19 රෝග වාහප්තිය ආරම්භ වීමත් සමභ විවිධ විදේශීය රාජායන්, දේශීය/විදේශීය ආයතන/සංවිධාන/පුද්ගලයින් සහ දේශීය/විදේශීය රාජාා නොවන සංවිධාන විසින් සෞඛාා අමාතාහංශයට හා ඒ යටතේ රෝහල් හා අනෙකුත් සෞඛාා ආයතන වෙත මූලාා හා මූලාා නොවන ආධාර/පරිතාහාග ලැබී තිබුණි. එම ආධාර/ පරිතාහාග පුතිපාදන සලසා ගෙන තක්සේරු කරමින් මූලාා පුකාශන වලට ඇතුළත් කිරීමට කටයුතු කර නොතිබුණි. විස්තර පහත දැක්වේ.
  - (i) විගණනයට තොරතුරු ඉදිරිපත් කරන ලද ආයතනවලින් ආයතන 05 ක් වෙත 2020 වර්ෂයේදි ලැබී තිබුණු රු.18,716,785 ක් වූ මූලා ආධාර/ පරිතාහාග අදාළ පුතිපාදන සලසා ගනිමින් මූලා පුකාශන වලට ඇතුළත් කර නොතිබුණි.
  - (ii) විගණනයට තොරතුරු ඉදිරිපත් කරන ලද ආයතන/ රෝහල් හා අංශ වලින්, ආයතන/ රෝහල් හා අංශ 16 ක් වෙත 2020 වර්ෂයේදී ලැබි තිබුණු රු.889,071,645 ක් වටිනා භාණ්ඩ හා ආයතන/ රෝහල්/අංශ 19 ක් වෙත 2020 වර්ෂයේදී ලැබි තිබුණු වටිනාකම පිළිබඳ තොරතුරු ඇතුළත් නොවු භාණ්ඩ ඒකක 4,956 ක් විධිමත් පරිදී ලේඛන ගත කර මුලා පුකාශන වලට ඇතුළත් කර නොතිබුණි.
  - (iii) විගණනයට පසුව තොරතුරු ඉදිරිපත් කරන ලද රෝහල්/ ආයතන 60 ක් වෙත 2020 හා 2021 වර්ෂ වලදී ලැබි තිබුණු එකතුව රු. 1,041,492,068 ක් වටිනා භාණ්ඩ හා වටිනාකම් තක්සේරු නොකළ භාණ්ඩ අයිතම 157,509 ක් විධිමත් පරිදි ලේඛන ගත කර මුලා පුකාශන වලට ඇතුළත් කර නොතිබුණි.



# 3.2 විදේශ ණය ලබා ගැනීමේදී උපයෝජනය නොවූ ණය ශේෂය සදහා ගාස්තු ගෙවීම

විගණනයට ඉදිරිපත් කළ තොරතුරු අනුව ,විදේශ ණය ලබාගැනීම සඳහා ගිවිසුම ගතවීම හා ඊට අදාළ උපයෝජනයන් පිළිබඳ පරීක්ෂාවේදී 2016 වර්ෂයේදී ගිවිසුමගත වී ඇති නමුත් 2020 වර්ෂය අවසාන වන විටත් එම ණය ගිවිසුම්වලට අදාළව උපයෝජනය නොවී පවතිනණය ශේෂ සම්බන්ධයෙන් පහත සඳහන් නිරික්ෂණයන් කරනු ලැබේ.

#### ණය අංක 2016015

බෙලිඅත්ත සිට වැටිය දක්වා දක්ෂිණ අධිවෙගී මාර්ගය දීර්ඝ කිරීමේ වාහපෘතියේ මුළු පිරිවැයෙන් සියයට 85 ක් ආවරණය වන පරිදි එ.ජ.ඩොලර් 360,293,948 ක ණය මුදලක් වර්ෂ 05 ක සහන කාල පරිච්ඡේදයක් සහිතව වර්ෂ 20 කින් ආපසු ගෙවීමේ පදනම මත වරණීය ගැණුම්කරුවන්ගේ ණය පහසුකම් යටතේ ලබා ගැනීමට 2016 අපේල් 07 දින චිනයේ අපනයන ආනයන බැංකුව සමහ ගිවිසුම්ගත වී තිබුණි. එම ගිවිසුම අනුව මුළු ණය මුදලින් උපයෝජනය නොවූ ණය මුදල මත වාර්ෂිකව සියයට 0.25 ක එකහතා ගාස්තුවක් ගෙවිය යුතුව තිබුණි.

විගණනයට ඉදිරිපත් කළ තොරතුරු අනුව, 2021 ජුනි 24 දින වන විට ණය මුදල ලබා ගෙන අවසන් කළ යුතුව තිබුණත්, 2022 මැයි 15 දින වන විටත් එම ණය මුදලින් එ.ජ.ඩොලර් 279,355,795 ක් හෙවත් සියයට 88 ක් පමණක් උපයෝජනය කර තිබුණි. ඒ අනුව ණය මුදලින් සියයට 22 ක් හෙවත් එ.ජ.ඩොලර් 80,938,153 ක් උපයෝජනය කර නොතිබුණි. එම මුදල 2021 ජුනි 24 දිනෙන් පසු ලබාදීමට නොහැකි බව 2021 ජුනි 25 දින චීනයේ අපනයන ආනයන බැංකුව විසින් දැනුම දී තිබුණි. ඒ අනුව මෙලෙස උපයෝජනය නොකිරීම හේතුවෙන් ලබා ගැනීමට නොහැකි වූ ණය මුදල වෙනුවෙන් වාර්ෂිකව සියයට 0.25 ක් එකහතා ගාස්තු ලෙස වර්ෂ 05 ක් තුළ එ.ජ.ඩොලර් 2,641,904 ක් ගෙවීමට සිදු වී තිබුණි.

# ණය අංක 2016034

මහ කොළඹ ජල හා අපජල කළමනාකරණ වැඩිදියුණු කිරීමේ ආයෝජන වැඩසටහනට අදාළව ණය ලබාගැනීමේ ගිවිසුම් හා උපයෝජනය නොවූ ණය වෙනුවෙන් ගාස්තු ගෙවීමට අදාල විස්තර කිසිවක් විගණනයට ඉදිරිපත් කර නොතිබුණි. කෙසේ වුවත්, 2020 වර්ෂය අවසන් වන විට මෙම ණය මුදලින් එ.ජ.ඩොලර් 19,159,283 ක් උපයෝජනය කර තිබුණි. ඒ අනුව ණය මුදලෙන් සියයට 84.4 ක් හෙවත් ඒ.ජ.ඩොලර් 103,840,717 ක් උපයෝජනය කර නොතිබුණි.



# ණය අංක 2016021

නාගරික සෞඛාහරක්ෂණ සහ සනීපාරක්ෂණ මුල පිරීම වාහපෘතිය සඳහා යුරෝ මිලියන 76 ක ණය මුදලක් වර්ෂ 7 ක සහන කාලයක් සහිතව වර්ෂ 25 කින් ආපසු ගෙවීමේ පදනම මත ලබා ගැනීමට පුංශ සංවර්ධන ආයතනය සමහ 2016 ජුනි 01 දින ගිවිසුම්ගත වි තිබුණු අතර, එහිදී මුළු ණය මුදලින් උපයෝජනය නොවූ ණය මුදල මත වාර්ෂිකව සියයට 0.5 ක බැදීම් ගාස්තුවක් ගෙවීමට එකහ වී තිබුණි.

#### ණය අංක 2016039

අනුරාධපුර ඒකාබද්ධ නාගරික සංවර්ධන වාහපෘතිය කිුයාත්මක කිරීම සඳහා යුරෝ 52,000,000 ක ණය මුදලක් වර්ෂ 7 ක සහන කාලයක් සහිතව වර්ෂ 20 කින් ආපසු ගෙවීමේ පදනම මත ලබා ගැනීමට පුංශ සංවර්ධන ආයතනය සමහ 2016 දෙසැම්බර් 01 දින ගිවිසුම් ගත වී තිබුණු අතර එහිදී මුළු ණය මුදලින් උපයෝජනය නොවූ ණය මුදල මත වාර්ෂිකව සියයට 0.5 ක බැඳීම් ගාස්තුවක් ගෙවීමට එකහ වී තිබුණි.

විගණනයට ඉදිරිපත් කළ තොරතුරු අනුව, 2020 වර්ෂය අවසාන වන විටත් එම ණය මුදලින් යුරෝ 1,864,010 ක් උපයෝජනය කර තිබුණි. ඒ අනුව ණය මුදලින් සියයට 96.42 ක් හෙවත් යුරෝ 50,135,990 ක් උපයෝජනය කර නොතිබුණි. 2020 හා 2021 වර්ෂවල පමණක් සියයට 0.5 ක බැදීම් ගාස්තු ලෙස යුරෝ 127,991 ක් හා යුරෝ 251,496 ක් වශයෙන් එකතුව යුරෝ 379,487 ක් ගෙවා තිබුණි.

#### ණය අංක 2016023

ආතමඩුව ඒකාබද්ධ ජලසම්පාදන යෝජනා කුමය කියාත්මක කිරීම සඳහා යුරෝ 29,501,875 ක ණය මුදලක් වර්ෂ 4 ක සහන කාලයක් සහිතව වර්ෂ 40 කින් ආපසු ගෙවීමේ පදනම මත ලබා ගැනීමට ස්පාඤ්ඤ රජය සමහ 2016 පෙබරවාරි 16 දින ගිවිසුමගත වී තිබුණු අතර, එහිදී මුළු ණය මුදලින් උපයෝජනය නොවූ ණය මුදල මත වාර්ෂිකව සියයට 0.10 ක බැදීම ගාස්තුවක් ගෙවීමට එකහ වී තිබුණි.



විගණනයට ඉදිරිපත් කළ තොරතුරු අනුව 2020 වර්ෂය අවසාන වන විටත් එම ණය මුදලින් යුරෝ 12,227,405 ක් උපයෝජනය කර තිබුණි. ඒ අනුව ණය මුදලින් සියයට 58.55 ක් උපයෝජනය කර නොතිබුණි. ්  $\psi$  2020 වර්ෂයට පමණක් සියයට 0.5 ක බැදීම ගාස්තු ලෙස යුරෝ 18,223 ක් ගෙවා තිබුණි.

#### ණය අංක - 2016019

විසල් මාතලේ ජල සම්පාදන වාහපෘතිය කිුයාත්මක කිරීම සඳහා යුරෝ 123,728,034 ක ණය මුදලක් වර්ෂ 3 ක සහන කාලයක් සහිතව වර්ෂ 15 කින් ආපසු ගෙවීමේ පදනම මත ලබා ගැනීමට පුංශයේ කෙඩිට ඇගිකෝල් ඉන්වෙන්ස්මන්ට බැංකුව, නැටික්ස් බීඑන්පී පැරිබාස් සහ ඔස්ට්‍රියාවේ යුනි කෙඩිට බැංකුව සමහ 2016 අපේුල් 25 දින ගිවිසුමගත වී තිබුණු අතර, එහිදී මුළු ණය මුදලින් උපයෝජනය නොවූ ණය මුදල මත වාර්ෂිකව සියයට 0.75 ක බැදීම ගාස්තුවක් ගෙවීමට එකහ වී තිබුණි.

විගණනයට ඉදිරිපත් කළ තොරතුරු අනුව 2020 වර්ෂය අවසාන වන විටත් එම ණය මුදලින් යුරෝ 85,789,907 ක් උපයෝජනය කර තිබුණි. ඒ අනුව ණය මුදලින් සියයට 30.66 ක් හෙවත් යුරෝ 37,938,128 ක් උපයෝජනය කර නොතිබුණි. 2020 වර්ෂයට පමණක් සියයට 0.75 ක බැදීම් ගාස්තු ලෙස යුරෝ 368,283 ක් ගෙවා තිබුණි.

#### ණය අංක - 2014040

මාතර සිට බෙලිඅත්ත දක්වා දක්ෂිණ අධිවෙගී මාර්ගය ඉදිකිරීමේ ව්යාපෘතිය කියාත්මක කිරීම සඳහා එ.ජ.ඩොලර් 683,494,300 ක ණය මුදලක් වර්ෂ 5 ක සහන කාලයක් සහිතව වර්ෂ 20 කින් ආපසු ගෙවීමේ පදනම මත වරණිය ගැනුමකරුගේ ණය පහසුකම යටතේ ලබා ගැනීමට චීනයේ අපනයන ආනයන බැංකුව සමහ 2014 දෙසැම්බර් 23 දින ගිවිසුම්ගත වී තිබුණු අතර, එහිදී මුළු ණය මුදලින් උපයෝජනය නොවූ ණය මුදල මත වාර්ෂිකව සියයට 0.25 ක බැදීම් ගාස්තුවක් ගෙවීමට එකහ වී තිබුණි.

විගණනයට ඉදිරිපත් කළ තොරතුරු අනුව 2021 ජුනි 24 දින වන විට විටත් එම ණය මුදලින් එ.ජ.ඩොලර් 663,982,749 ක් උපයෝජනය කර තිබුණි. ඒ අනුව ණය මුදලින් සියයට 3 ක් හෙවත් එ.ජ.ඩොලර් 19,511,551 ක් උපයෝජනය කර තොතිබුණි. 2020 වර්ෂයට පමණක් සියයට 0.25 ක බැදීම ගාස්තු ලෙස එ.ජ.ඩොලර් 56,089,787 ක් ගෙවා තිබුණි.



# ණය අංක 2014024

පිටත වට රවුම අධිවේගී මාර්ග වාහපෘතියේ කඩවත සිට කෙරවලපිටිය දක්වා කොටස කියාත්මක කිරීම සඳහා එ.ජ.ඩොලර් 494,037,400 ක ණය මුදලක් වර්ෂ 5 ක සහත කාලයක් සහිතව වර්ෂ 20 කින් ආපසු ගෙවීමේ පදනම මත වරණීය ගැනුම්කරුගේ ණය පහසුකම යටතේ ලබා ගැනීමට චීනයේ අපනයන ආනයන බැංකුව සමහ 2014 සැප්තැම්බර් 16 දින ගිවිසුම්ගත වී තිබුණු අතර, එහිදී මුළු ණය මුදලින් උපයෝජනය නොවූ ණය මුදල මත චාර්ෂිකව සියයට 0.25 ක බැදීම් ගාස්තුවක් ගෙවීමට එකහ වී තිබුණි.

විගණනයට ඉදිරිපත් කළ තොරතුරු අනුව 2021 ජුනි 24 දින වන විට විටත් එම ණය මුදලින් එ.ජ.ඩොලර් 353,309,162 ක් උපයෝජනය කර තිබුණි. ඒ අනුව ණය මුදලින් සියයට 28 ක් හෙවත් එ.ජ.ඩොලර් 140,728,238 ක් උපයෝජනය කර නොතිබුණි. 2020 වර්ෂයට පමණක් සියයට 0.25 ක බැදීම ගාස්තු ලෙස එ.ජ.ඩොලර් 32,212,172 ක් ගෙවා තිබුණි.

## ණය අංක 2014025

මත්තල සිට අන්දරවැව හරහා හම්බන්තොට දක්වා දක්ෂිණ අධිවෙගී මාර්ගය දීර්ඝ කිරීමේ වාහපෘතිය කි්යාත්මක කිරීම සඳහා රෙන්ම්බින් යුවාන් 2,528,171,834 ක ණය මුදලක් වර්ෂ 5 ක සහන කාලයක් සහිතව වර්ෂ 20 කින් ආපසු ගෙවීමේ පදනම මත ලබා ගැනීමට චීනයේ අපනයන ආනයන බැංකුව සමහ 2014 සැප්තැම්බර් 16 දින ගිවිසුම්ගත වී තිබුණු අතර, එහිදී මුළු ණය මුදලින් උපයෝජනය නොවූ ණය මුදල මත වාර්ෂිකව සියයට 0.25 ක බැදීම් ගාස්තුවක් ගෙවීමට එකහ වී තිබුණි.

විගණනයට ඉදිරිපත් කළ තොරතුරු අනුව 2021 ජුනි 24 දින වන විට විටත් එම ණය මුදලින් රෙන්ම්බින් යුවාන් 1,987,801,117 ක් උපයෝජනය කර තිබුණි. ඒ අනුව ණය මුදලින් සියයට 21 ක් හෙවත් රෙන්ම්බින් යුවාන් 540,370,717 ක් උපයෝජනය කර නොතිබුණි. 2020 වර්ෂයට පමණක් සියයට 0.25 ක බැදීම් ගාස්තු ලෙස රෙන්ම්බින් යුවාන් 51,295,324 ක් ගෙවා තිබුණි.

# ණය අංක 2014026

හම්බන්තොට ජාතාන්තර කේන්දුයේ මාර්ග සහ ගුවන් පාලම ඉදිකිරීමේ වාසපෘතිය කියාත්මක කිරීම සඳහා රෙන්මබින් යුවාන් 1,555,995,249 ක ණය මුදලක් වර්ෂ 5 ක සහන කාලයක් සහිතව වර්ෂ 20 කින් ආපසු ගෙවීමේ පදනම මත ලබා ගැනීමට චීනයේ අපනයන ආනයන බැංකුව සමහ 2014 සැප්තැම්බර් 16 දින ගිවිසුමගත වී තිබුණු අතර, එහිදී මුළු ණය මුදලින් උපයෝජනය නොවූ ණය මුදල මත වාර්ෂිකව සියයට 0.25 ක බැදීම් ගාස්තුවක් ගෙවීමට එකහ වී තිබුණි.



විගණනයට ඉදිරිපත් කළ තොරතුරු අනුව 2021 ජුනි 24 දින වන විට විටත් එම ණය මුදලින් රෙන්ම්බින් යුවාන් 1,554,505,538 ක් උපයෝජනය කර තිබුණි. ඒ අනුව ණය මුදලින් සියයට 1 ක් හෙවත් රෙන්ම්බින් යුවාන් 1,489,711 ක් උපයෝජනය කර නොතිබුණි. 2020 වර්ෂයට පමණක් සියයට 0.25 ක බැදීම් ගාස්තු ලෙස රෙන්ම්බින් යුවාන් 18,918,566 ක් ගෙවා තිබුණි. ණය අංක 2014027

අඹතලේ ජලසම්පාදන පද්ධතිය වැඩිදියුණු කිරීමේ හා බලශක්ති ඉතුරුම් වාහපෘතිය කියාත්මක කිරීම සඳහා එ.ජ.ඩොලර් 70,000,000 ක ණය මුදලක් වර්ෂ 7 ක සහන කාලයක් සහිතව වර්ෂ 25 කින් ආපසු ගෙවීමේ පදනම මත වරණීය ගැනුම්කරුගේ ණය පහසුකම යටතේ ලබා ගැනීමට පුංශයේ Agence Francaise de Development (AFD) බැංකුව සමහ 2014 සැප්තැම්බර් 29 දින ගිවිසුම්ගත වී තිබුණු අතර, එහිදී මුළු ණය මුදලින් උපයෝජනය නොවූ ණය මුදල මත වාර්ෂිකව සියයට 0.5 ක බැදීම් ගාස්තුවක් ගෙවීමට එකහ වී තිබුණි.

විගණනයට ඉදිරිපත් කළ තොරතුරු අනුව 2021 ජුනි 24 දින වන විට විටත් එම ණය මුදලින් එ.ජ.ඩොලර් 16,870,469 ක් උපයෝජනය කර තිබුණි. ඒ අනුව ණය මුදලින් සියයට 76 ක් හෙවත් එ.ජ.ඩොලර් 53,129,531 ක් උපයෝජනය කර නොතිබුණි. 2020 වර්ෂයට පමණක් සියයට 0.5 ක බැදීම ගාස්තු ලෙස එ.ජ.ඩොලර් 53,132,020 ක් ගෙවා තිබුණි.

## 3.3 වත්කම් කළමනාකරණය

F. ...

පහත සඳහන් නිරීක්ෂණයන් කරනු ලැබේ.

- (අ) දෙපාර්තමේන්තුව සතු වාහන දෙකක් මුදල් අමාත‍‍‍‍‍ණාංශය වෙත ලබා දි තිබුණු අතර ඉන් එක් වාහනයක වටිනාකම දෙපාර්තමේන්තුවේ මුලා ප්‍‍රකාශනවල හෝ මුදල් අමාත්‍‍‍‍>>ංශයේ මුලා ප්‍රකාශනවල ද ඇතුලත් කර නොතිබුණි.
- (ආ) 2021 දෙසැම්බර් 22 දින කාර්යාලයිය කබඩ 30 ක් මිලදී ගැනීමට කටයුතු කර තිබුණු අතර කබඩ 11 ක් වර්ෂය තුළ දෙපාර්තමේන්තුව වෙත ලැබී තිබුණි. සැපයුම්කාර ආයතනය විසින් කබඩ 30 කට අදාළ වටිනාකම රු.1,108,080 ක් වූ ඉන්වොයිස් පත 2021 දෙසැම්බර් 22 දින දෙපාර්තමේන්තුව වෙත ලබා දි තිබුණද, ලද කබඩි 11 කට පමණක් 2021 දෙසැම්බර් 30 දින ගෙවීම් කර තිබුණි. ඉතිරි කබඩ 2022 වර්ෂයේ ලැබී තිබුණු බව සහ ඒ සඳහා 2022 මාර්තු 23 දිනැති රු.701,784 ක වටිනාකම ඇති ඉන්වොයිස්පත ආයතනය වෙත ලැබී ඇති බව නිරීක්ෂණය විය. මෙම ගනුදෙනුවට අදාළව ඉන්වොයිස්පත් දෙකක් දෙපාර්තමේන්තුව වෙත ලැබී තිබුණු අතර මුල් ඉන්වොයිස් පතේ සදහන් පුමාණය (Quantity) වෙනස් නොකර තිබුණි. 2021



වර්ෂයේ ලැබී නොතිබුණු භාණ්ඩවලට අදාළ රු.701,787 ක් සමාලෝචිත වර්ෂයේ මූලා පුකාශනවල බැරකමක් ලෙස දක්වා තිබුණි.

- 4. මානව සම්පත් කළමනාකරණය
- 4.1 අනුයුක්ත හා තථා කාර්ය මණ්ඩලය

දෙපාර්තමේන්තුවේ 2021 දෙසැම්බර් 31 දිනට කාර්ය මණ්ඩල විස්තර පහත පරිදි විය.

සේවක වර්ගය	අනුමක කනතුරු සංඛෘව	තථා කාර්යමණ්ඩලය	පුරප්පාඩු
ජොෂ්ඨ මට්ටම	43	33	10
තෘතික මට්ටම	04	03	01
ද්විතීක මට්ටම	66	55	11
පුාථමික මට්ටම	31	27	04
	144	118	26

2021 දෙසැම්බර් 31 දිනට දෙපාර්තමේන්තුවේ පැවති පුරප්පාඩු 26 තුළ ජොෂ්ඨ මට්ටමේ පුරප්පාඩු 10 ක් පැවතුණි.

ඩී.ඒ.ඒ.වනිගසේකර

ජොෂ්ඨ සහකාර විගණකාධිපති

විගණකාධිපති වෙනුවට